



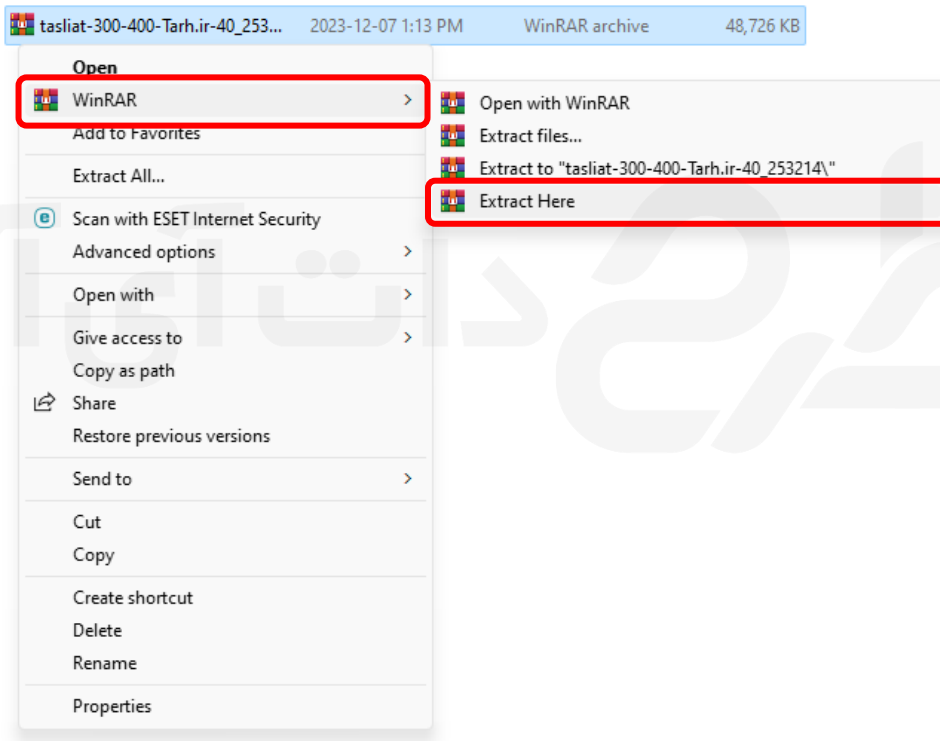
## «پرسش‌های پر تکرار»

برای دسترسی راحت‌تر، روی پرسش خود کلیک کنید

- ۱- فایل دانلود شده از سایت طرح دات آی آر، با فتوشاپ باز نمی‌شود!
- ۲- فایل دانلود شده از سایت طرح دات آی آر، توسط نرم افزار WinRAR باز نمی‌شود!
- ۳- فایل های PSD سایت، در کدام ورژن فتوشاپ بدون مشکل باز می شوند؟
- ۴- آیا طرح های سایت طرح دات آی آر، قابل ویرایش با موبایل هستند!
- ۵- فایل PSD در فتوشاپ باز می شود ولی طرح داخل آن نیست!
- ۶- فونت طرح، در فایل دانلود شده موجود نیست!

## ۱- فایل دانلود شده از سایت طرح دات آی آر، با فتوشاپ باز نمی‌شود!

فرمت فایل دانلود شده از طریق سایت به صورت "RAR" است. برای دسترسی به فایل‌های داخل پوشه، لطفاً از نرم‌افزار "WinRAR" استفاده کنید و فایل دانلود شده را استخراج یا extract کنید. برای این کار، روی فایل مورد نظر راست کلیک کرده و سپس گزینه "Extract Here" را با استفاده از "WinRAR" انتخاب کنید.

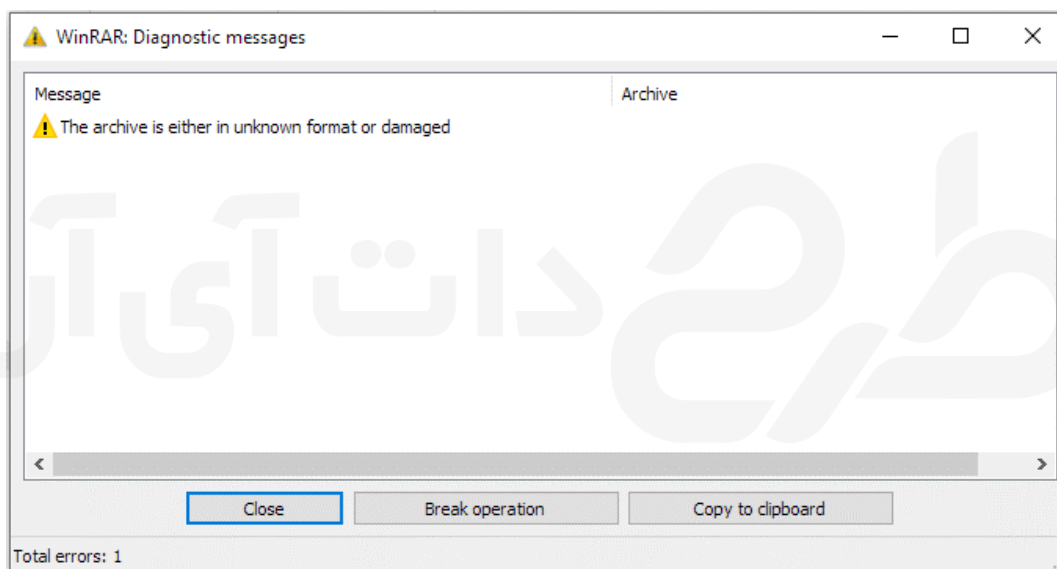


مشاهده آموزش ویدیویی باز کردن فایل در فتوشاپ

۲- فایل دانلود شده از سایت طرح دات آی آر، توسط نرم افزار WinRAR باز نمی‌شود!

**(ارور: The archive is either in unknown format or damaged)**

برای حل این مشکل، WinRAR ورژن جدید را از **اینجا** دانلود و نصب کنید. سپس سیستم را ری‌استارت و مجدد فایل رو استخراج کنید.



مشاهده آموزش ویدیویی نصب برنامه WinRAR


### ۳- فایل های PSD سایت، در کدام ورژن فتوشاپ بدون مشکل باز می شوند؟

فایل های PSD سایت، در نرم افزار فتوشاپ از نسخه CS6 به بالا قابل باز شدن هستند، اما پیشنهاد ما استفاده از نسخه های CC فتوشاپ می باشد.



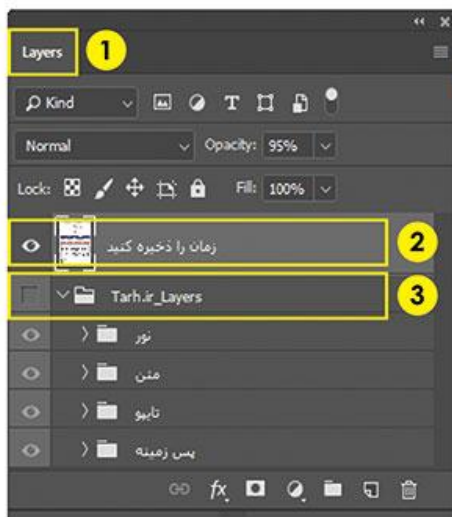
#### ۴- آیا طرح های سایت طرح دات آی آر، قابل ویرایش با موبایل هستند!

فایل های PSD در نرم افزار فتوشاپ و بر روی کامپیوتر قابل اجرا و ویرایش هستند. چون این فایل ها معمولاً حجم زیادی دارند و از فونت های فارسی استفاده می کنند، بهتر است برای باز کردن آنها از نرم افزار فتوشاپ در کامپیوترهای ویندوز یا مک استفاده کنید.



## ۵- فایل psd در فتوشاپ باز می شود ولی طرح داخل آن نیست!

در فایل های لایه باز جهت کاهش حجم فایل، لایه ها خاموش می باشد و فقط یک لایه با عنوان "زمان را ذخیره کنید" بر روی فایل قابل مشاهده است. برای دسترسی به تمامی لایه ها مطابق تصویر زیر باید لایه "زمان را ذخیره کنید" را حذف و چشم پوشه "Tarh.ir\_Layers" را فعال نمایید.



### نحوه استفاده از فایل های طرح دات آی آر در فتوشاپ



- 1 ابتدا در این مرحله به پنجره لایه ها مراجعه کنید، میتوانید از منوی **Windows** گزینه **Layers** را انتخاب یا کلید **F7** را بزنید تا پنجره **Layers** باز شود.
- 2 چشم لایه "زمان را ذخیره کنید" را غیر فعال کنید.
- 3 در بخش بعدی داخل پنجره **Layers** چشم پوشه **Tarh.ir\_Layers** را جهت نمایش کلیه لایه ها فعال کنید.

مشاهده آموزش ویدیویی باز کردن فایل در فتوشاپ

## ۶- فونت طرح، در فایل دانلود شده موجود نیست!

تمامی فونت های رایگان استفاده شده در طرح را از [اینجا](#) دانلود و نصب کنید

مشاهده آموزش ویدیویی نصب فونت های رایگان

طرح دات آی آر